



Parcours  
Solidarités

# Tutoriel création des sessions de l'offre de service



DÉPARTEMENT  
DES ALPES-MARITIMES

DILFPE

07/03/2024

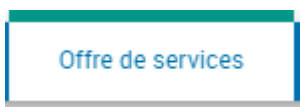
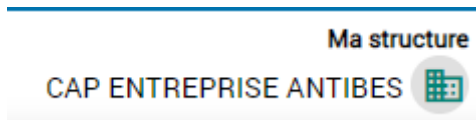
N.B. On entend par offre de service la prestation d'une action.

Chaque prestataire a une fiche pré-enregistrée de son offre de service par lieu d'intervention : « Cap entreprise Cannes »

Si vous intervenez sur plusieurs territoires, vous devez créer vos sessions ou rdv sur chaque offre de service territorialisée et y associer le suivi de l'offre correspondante : « suivi Cap entreprise Cannes »

Au préalable [se connecter](#) sur la structure porteuse de l'offre de service

Pour ce tutoriel nous allons prendre comme exemple



- Allez dans la rubrique



- Cliquez sur

- Cliquez sur l'offre dans laquelle vous souhaitez créer une session



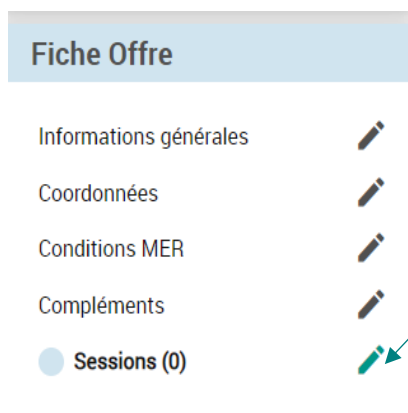
Cap Entreprise Cannes

Animation

- Vous basculez dans le détail de l'animation collective

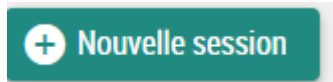
Cap Entreprise Cannes

Animation collective – n°06000S0-2023-11-24-104454939



1. Dans le menu « **Fiche offre** » situé sur la gauche de votre écran, cliquez sur « **Sessions** »

2. Cliquez sur



➔ Cette fenêtre s'ouvre :

## Ajouter une session

Les champs marqués d'un astérisque \* sont obligatoires.

3. Cliquez sur « **date de début et de fin** » pour choisir dans le calendrier qui se déroule la date de votre session.

N.B. Il faut cliquer 2 fois sur le même jour pour valider la saisie

4. Remplissez « **l'heure de début** » et « **l'heure de fin** »

5. Modifiez le « **nom de la session** » si besoin

Annuler Enregistrer la session

6. Si l'animateur est identique au créateur cochez la case, sinon remplir le nom  
 N.B. Vous avez la possibilité de changer le nom de l'animateur ultérieurement  
 7. Remplissez le nombre de places maximum  
 8. Choisissez une date maximum d'inscription (24H avant la session)  
 9. Ajoutez le lieu de réception  
 10. Vous pouvez écrire un commentaire si besoin  
 11. Cliquer sur « Enregistrer la session »

Ce Pop-up apparaît

La session a été créée avec succès OK

Résultat :

Animateur : Jihède AZOUZ  
 Session du jeudi 30 novembre 2023

De 30/11/2023 9h00 A 30/11/2023 10h00

2 203 hemin Saint-Claude-Le-Choru-Bât A Etage 1 - 06000 ANTIBES

Nbre d'inscrit: 0/4

N.B. : En cas d'erreur, en cliquant sur ce pictogramme , vous pouvez modifier votre saisie

En cliquant sur vous pouvez « Supprimer la session »


Dupliquer la session  
 Envoyer un message  
 Envoyer un email  
 Charger une édition  
 Exporter la liste  
 Sauvegarder le groupe  
 Supprimer la session

→ Pour **dupliquer** une session :


Animateur : Jihède AZOUZ

## Session du jeudi 18 janvier 2024






De 18/01/2024 11h30  
A 18/01/2024 12h10




Bd Carnot rez-de-chaussée dans les locaux de FLAS  
06400 CANNES


Voir les participants (1) ▾










Date max d'inscription  
15/01/2024



Nbre  
1/1



-  Dupliquer la session
-  Envoyer un message
-  Envoyer un email
-  Charger une édition
-  Exporter la liste
-  Sauvegarder le groupe
-  Supprimer la session

1. Cliquez sur  puis « **Dupliquer la session** »

### Dupliquer une session

Les champs marqués d'un astérisque \* sont obligatoires.

Date de début et de fin  
24/01/2024 – 24/01/2024

Heure de début\*  
11:30

Heure de fin\*  
12:10

Nom de la session\*  
Session du mercredi 24 janvier 2024

Animateur\*  
Jihède AZOUZ

Identique au créateur ☐

Date maximum d'inscription  
22/01/2024

Nombre de places maximum (bloquant)  
1

Annuler

Enregistrer la session

2. Modifiez la date et l'heure

3. Ajoutez la « Date maximum d'inscription »

4. Cliquez sur « **Enregistrer la session** »

Ce Pop-up apparaît

La session a été créée avec succès

OK



**POINT DE VIGILANCE :** lors de la création des sessions attention à ne pas créer de doublons sur la même date et la même plage horaire !